

# PLANTEVÆGGE

Til inspiration...



# PLANTEVÆGGE

Jydsk Plantesevice forhandler et Dansk plantevægssystem, som forhandles og anvendes i det meste af Europa.

Plantevæggen er et unikt gennemtestet modulteknologi system, som kan præsentere vertikale beplantninger på imponerende vis.

Plantevæggen tilplantes i organisk vækstmedie, og leveres med 5 års garanti. Plantevæggen kan opbygges på enhver struktur og i enhver størrelse – et levende kunstværk, unikt designet og som leveres fuldt tilplantet.

Systemet kan leveres med fuld automatisk vand- og gødningstilførsel.



## PLANTEVÆGGE



## PLANTESØJLER



## MOBILE PLANTEVÆGG





*Unikke muligheder med en plantevæg...*



# PLANTEVÆGGE



*Kun fantasien sætter grænser for kombinations mulighederne...*



# PLANTEVÆGGE

## FORDELE VED PLANTEVÆG

- *Støjdæmpende effekt*
- *Renser luften for støv og bakterier*
- *Giver bedre luftkvalitet bl.a. gennem øget luftfugtighed*
- *Øger arbejdsglæden*
- *Vil øge koncentrations evnen*
- *Stimulerer trivslen blandt medarbejderne*
- *Branding af virksomheden*



# PLANTEVÆGGE





## VEDLIGEHOJDELSE

Løbende vedligeholdelse af plantevæggen er afgørende for bevarelse af det visuelle indtryk, sikring af planternes vækst og friskhed.

Jydsk Planteservice tilbyder en vedligeholdelsesaftale, hvor der gives garanti på alle planter så længe vedligeholdelsesaftalen løber.

# PLANTEVÆGGE

## FRA HVID TIL GRØN VÆG PÅ ÉN DAG

Plantevæg opsat i eksisterende kontormiljø på under en dag.

Ønsket var at få "beklædt" en kedelig hvid væg samt at få skabt noget miljø





# PLANTEVÆGGE

## ET FLEKSIBELT SYSTEM


Ofte er runde vægge et problem i indretningen, men det fleksible system gør at selv om væggen runder, kan det sagtens lade sig gøre at monterer en plantevæg.



# PLANTEVÆG SYSTEM

## FORDELE VED natural greenwalls®

- *Ingen lugtgener fra vandtank*
- *Indbygget vandreservoir i potterne*
- *Overvanding undgås*
- *Overløb mindsker evt. spredning af sygdomme*
- *Minimalt vandspild*
- *Nem udskiftning*
- *Systemet er rent og vandtæt og fri for alger*
- *Udviklet og produceret i Danmark*



## TEKNIK

Drypvandingssystemet giver 100% kontrol over vandingen, så man undgår at udtørre de øverste og overvande de nederste planter.

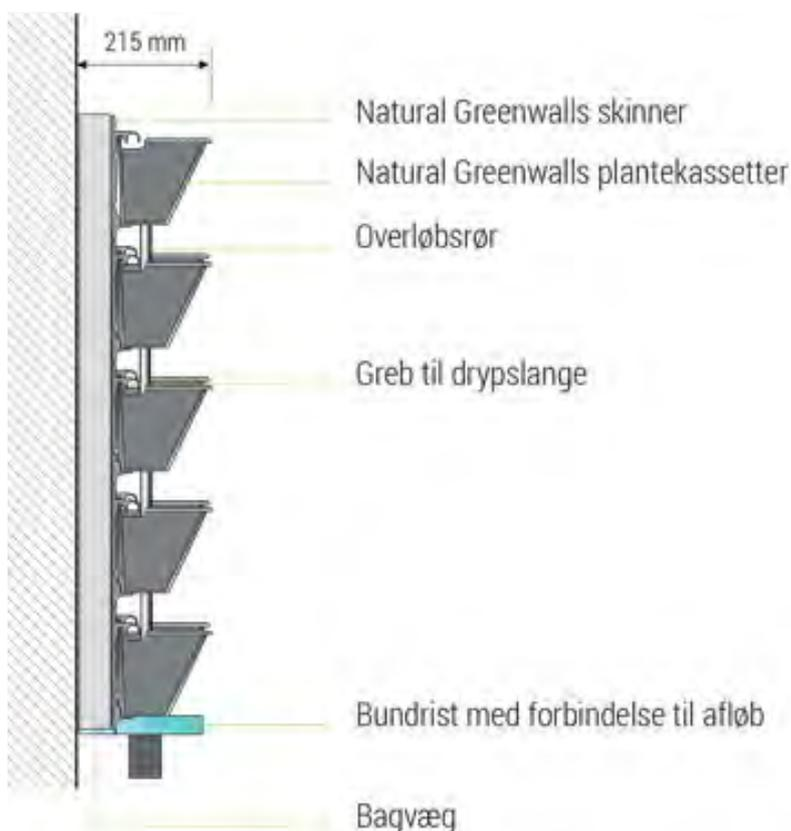
I bunden af plantekassetterne er der et vandreservoir.

Det indbyggede vandreservoir gør, at planterne kun behøver at blive vandet ca. hver tredje uge. Hvis vandstanden når over vandreservoirets kant, bliver vandet afledt gennem risten til de rør, som forbinder alle kassetterne.

Eventuelt overskudsvand fra én plante løber således ikke videre til andre planter på væggen.

Derved undgås spredning af eventuelle sygdomme og man undgår overvanding.

Vandingsmetoden gør systemet sikkert og sørger for optimale vækstbetingelser for planterne, uanset hvor i plantevæggen de er placeret.



# PLANTEVÆGGE

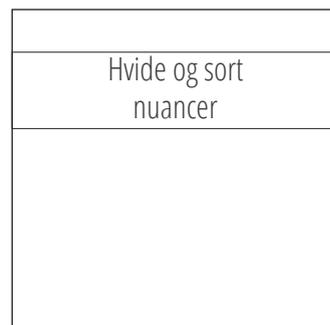


*- Her er rammen leveret, så den matcher kundens karme og døre*

## RAMMER

Rammen leveres som standard i hvidlakeret aluminium.  
Men kan leveres i ALLE RAL farver.

*- se de meste almindelige anvendte nederst på siden.*



# OPSÆTNING AF PLANTEVÆG



Montering af lodrette lægter på bagvæggen



Montering af vandfast plade



Opsætning af drypbakke og skinner



Montering af drypslanger i skinneresystemet



Montering plantekassetterne



# DEN FÆRDIGE PLANTEVÆG



# PLANTESØJLER

## HÆNGEDE HAVER

En smart indretning hvis gulvpladsen er minimal.

Plantesøjlerne er opbygget med et unikt vandsystem, der gør at der ikke skal tilsluttes vand eller afløb. Plantesøjlerne afsluttes med en lav rund drypbakke forneden.



HALLERNE'S SMØRREBRØD

SMØRREBRØD  
100k 55kr  
120k 90kr

# MOBILE PLANTEVÆGGE



- En mobil plantevæg giver ikke blot en skærmende effekt synsmæssigt, men



en også lyd­mæssigt.

## Vil du vide mere om plantevægge?

Er du i en ide og udviklingsfase, hvor du endnu ikke har taget afgørende beslutning om det grønne miljø?

Så bliv ringet op af en af vores konsulenter, som kan give dig flere informationer om mulighederne, med plantevægge.

Hvis du allerede har besluttet, at det grønne miljø skal laves som en plantevæg, så tag os med på råd, så du kommer rigtigt fra start.

Kontakt os  
[\*\*HER\*\*](#)

Få en en pris på plantevæg  
[\*\*HER\*\*](#)

